

Acceso a Microsoft Teams o Instalación

Entrar en la web de educacyl... <https://www.educacyl.es/es>

INSTRUCCIONES PARA ACCEDER A LA CUENTA DE EDUCACYL DEL ALUMNO

1. Acceder a <https://www.educacyl.es/educacylcom>




2. Pinchar en **ACCESO PRIVADO**



3. Introducir el usuario y contraseña que aparece en la circular a que se ha proporcionado a cada alumno.



Pinchar en el rectángulo azul de Acceso a mi zona privada.




Pinchar en el Icono de Office 365



esos personales



Pinchar en el Icono de Teams



Instalación de Microsoft Teams en el móvil o tablet

Entra en la Play Store




Google Play

y busca la app de Microsoft Teams

Pincha en instalar




Una vez instalado pincha en



Abrir

Al abrir te saldrá este mensaje de bienvenida

Pincha en Iniciar Sesión



Microsoft Teams



Le damos la bienvenida a Microsoft Teams. Un lugar donde los equipos pueden trabajar juntos a la perfección.

Iniciar sesión

Regístrese gratis

En último lugar escribe tu cuenta


xxxxxxx@educac.jcyl.es

Pincha en Iniciar sesión

y escribe tu contraseña



←



Inicie sesión con su cuenta profesional, educativa o de Microsoft.

Correo electrónico, teléfono o nombre de usuario

Iniciar sesión

Obtener ayuda para iniciar sesión